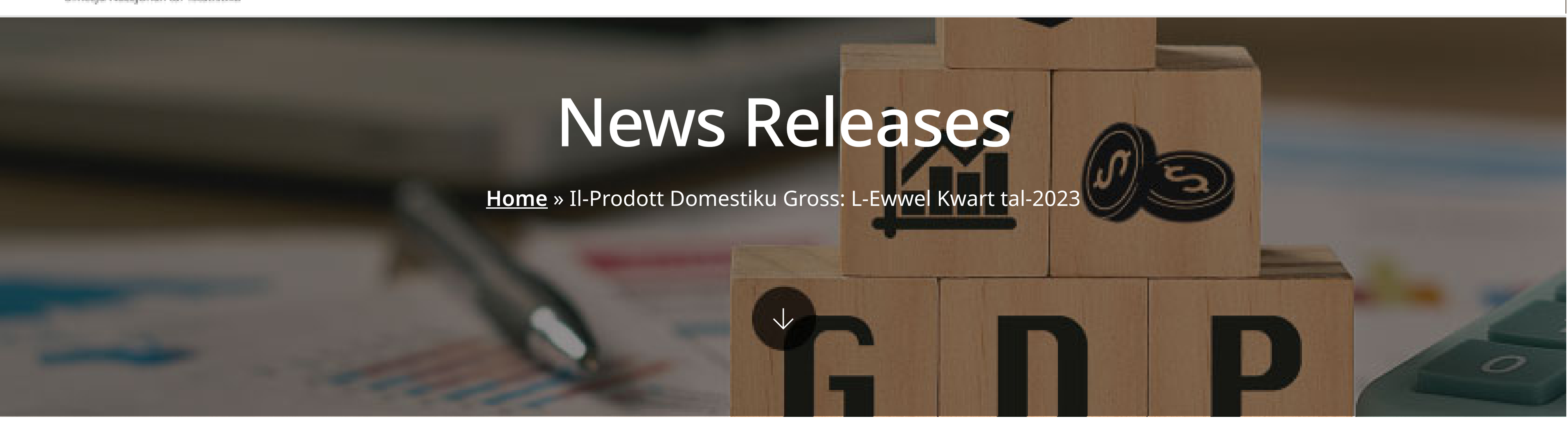

News Releases

Il-Prodott Domestiku Gross: L-Ewwel Kwart tal-2023

NR095/2023 Data tal-Ħruġ: 30 ta' Mejju 2023 Data tal-Għeluq: 25 ta' Mejju 2023

Stimi proviżorji juru li l-Prodott Domestiku Gross (PDG) għall-ewwel kwart tal-2023 laħaq l-€4.3 biljun, żieda ta' €358.8 miljun, jew 9.1 fil-mija, meta mqabbel mal-istess perjodu tal-2022. F'termini reali, il-PDG tela' bi 3.1 fil-mija.

Fl-ewwel kwart tal-2023, il-Prodott Domestiku Gross (PDG) kiber bi 3.1 fil-mija f'termini reali meta mqabbel mal-istess perjodu tal-2022.

Il-PDG deflator żdied b'5.8 fil-mija meta mqabbel mal-istess perjodu tal-2022. Dan jirrappreżenta tnaqqis ta' 0.3 punti perċentwali mir-rata mkejla fl-aħħar kwart tas-sena 2022.

Tabella nru 1. Għażla ta' indikaturi

		2022Q1	2022Q2	2022Q3	2022Q4	2023Q1
Gross domestic product (nominal)	€ 000's	3,941,975	4,197,860	4,423,285	4,359,476	4,300,749
Gross national income (nominal)	€ 000's	3,689,810	3,844,800	4,069,963	4,009,154	4,046,779
Gross domestic product (deflator)	2015=100	115.5	118.7	120.4	120.5	122.2
Gross domestic product per capita (nominal)	€	7,517	7,955	8,306	8,102	7,928
Gross national income per capita (nominal)	€	7,036	7,286	7,642	7,451	7,460

Ċart 1. Il-Prodott Domestiku Gross

rati ta' tkabbir, f'termini reali, sena għal sena

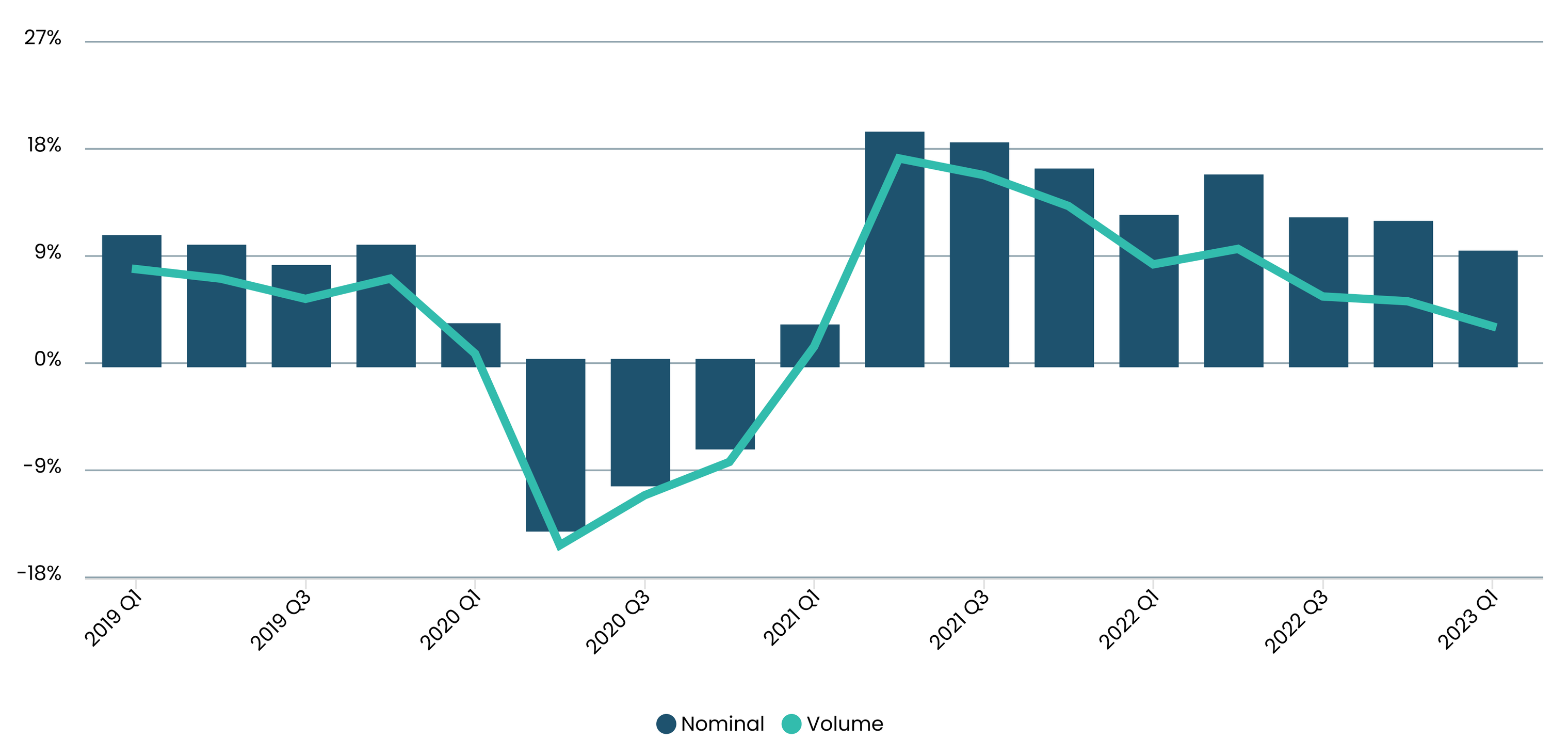

Il-PDG mill-aspett tal-produzzjoni

Il-PDG jitkejjel billi jingħadd il-Valur Miżjud Gross (VMG) tal-ekonomija mad-differenza bejn it-Taxxi u s-sussidji fuq il-prodotti. Il-VMG huwa d-differenza bejn il-produzzjoni u l-konsum intermedju ta' kull attività tal-ekonomija.

Fl-ewwel kwart tal-2023, il-VMG kiber bi 3.7 fil-mija f'termini reali meta mqabbel mal-istess perjodu tal-2022.

Il-kontribut tas-Servizzi (Taqsimiet tan-NACE minn G sa U) u tal-Industrija (Taqsimiet tan-NACE minn B sa F) għall-VMG f'termini reali kien wieħed pożittiv b'figuri ta' 3.4 punti perċentwali u 0.3 punti perċentwali, rispettivament. Min-naħa l-oħra, l-Agrikoltura u s-sajd (Taqsima tan-NACE A) kellhom sehem negattiv ta' 0.1 punti perċentwali.

It-tkabbir fis-Servizzi kien dovut l-aktar għal dawn l-oqsma: l-Attivitajiet ta' servizzi amministrattivi u ta' sostenn (15.4 fil-mija), l-Attivitajiet ta' akkomodazzjoni u ta' servizzi tal-ikel (43.4 fil-mija) u l-Informazzjoni u komunikazzjoni (5.9 fil-mija).

Ċart 2. Il-Valur Miżjud Gross

rati ta' tkabbir, f'termini reali, sena għal sena

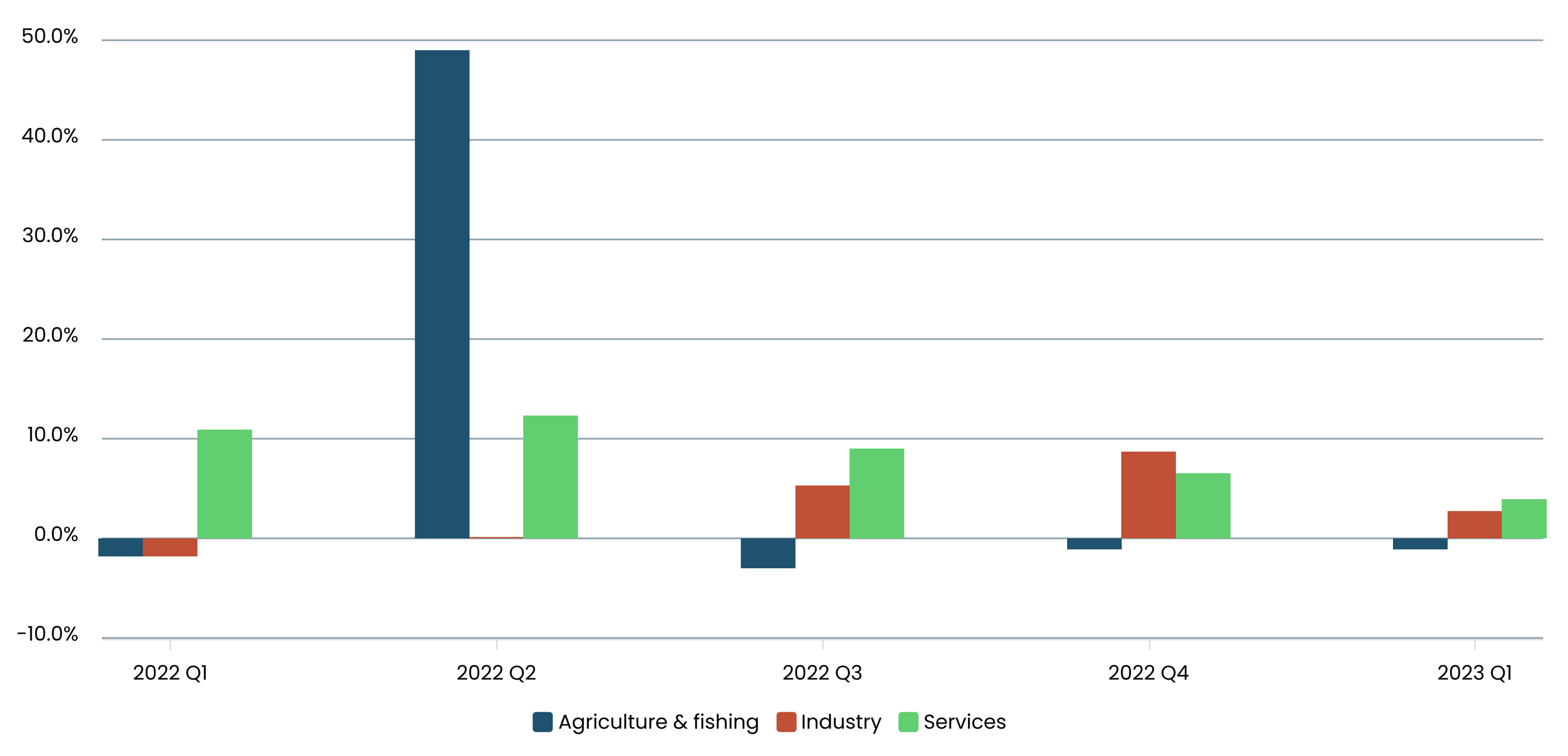

Tabella nru 2. Il-produzzjoni, is-sehem fit-tkabbir tal-PDG

		2022Q1	2022Q2	2022Q3	2022Q4	2023Q1
Gross value added	pp	8.3	9.9	7.5	6.1	3.4
Agriculture & fishing	pp	0.1	0.3	-0.2	0.1	-0.1
Industry	pp	-0.3	0.0	0.7	1.1	0.3
Services	pp	8.5	9.5	7.0	4.9	3.1
Taxes less subsidies on products	pp	0.0	-0.3	-1.8	-1.0	-0.2

Nota: Il-kontribuzzjonijiet jistgħu ma jaqblux minħabba l-arrotondament.

Il-PDG mill-aspett tan-nefqa

Il-PDG jiġi kkalkulat ukoll billi jingħaddu flimkien in-Nefqa fuq il-konsum finali, il-Formazzjoni ta' kapital gross, u l-Esportazzjoni netta.

Id-domanda domestika kellha sehem negattiv ta' 2.2 punti perċentwali fuq it-tkabbir tal-PDG f'termini reali meta mqabbla mal-istess perjodu tas-sena li għaddiet. Għall-kuntrarju, id-domanda esterna kellha sehem pożittiv ta' 5.4 punti perċentwali.

Fl-ewwel kwart tal-2023, in-Nefqa fuq il-konsum finali kibret bi 2.5 fil-mija f'termini reali. Dan kien dovut kemm għal żidied tal-Konsum finali privat kif ukoll tal-Gvern ġenerali b'rati ta' 3.2 fil-mija u 1.1 fil-mija, rispettivament.

Il-Formazzjoni tal-kapital fiss gross naqset b'16.5 fil-mija f'termini reali. Dan it-tnaqqis hu attribwit l-aktar għal anqas investiment fit-tagħmir tat-Trasport.

L-esportazzjoni u l-importazzjoni tal-merkanzija u s-servizzi, f'termini reali, niżlu bi 3.0 fil-mija u b'6.6 fil-mija, rispettivament.

Ċart 3. In-nefqa, il-fatturi ewlenin tagħha

rati ta' tkabbir, f'termini reali, sena għal sena

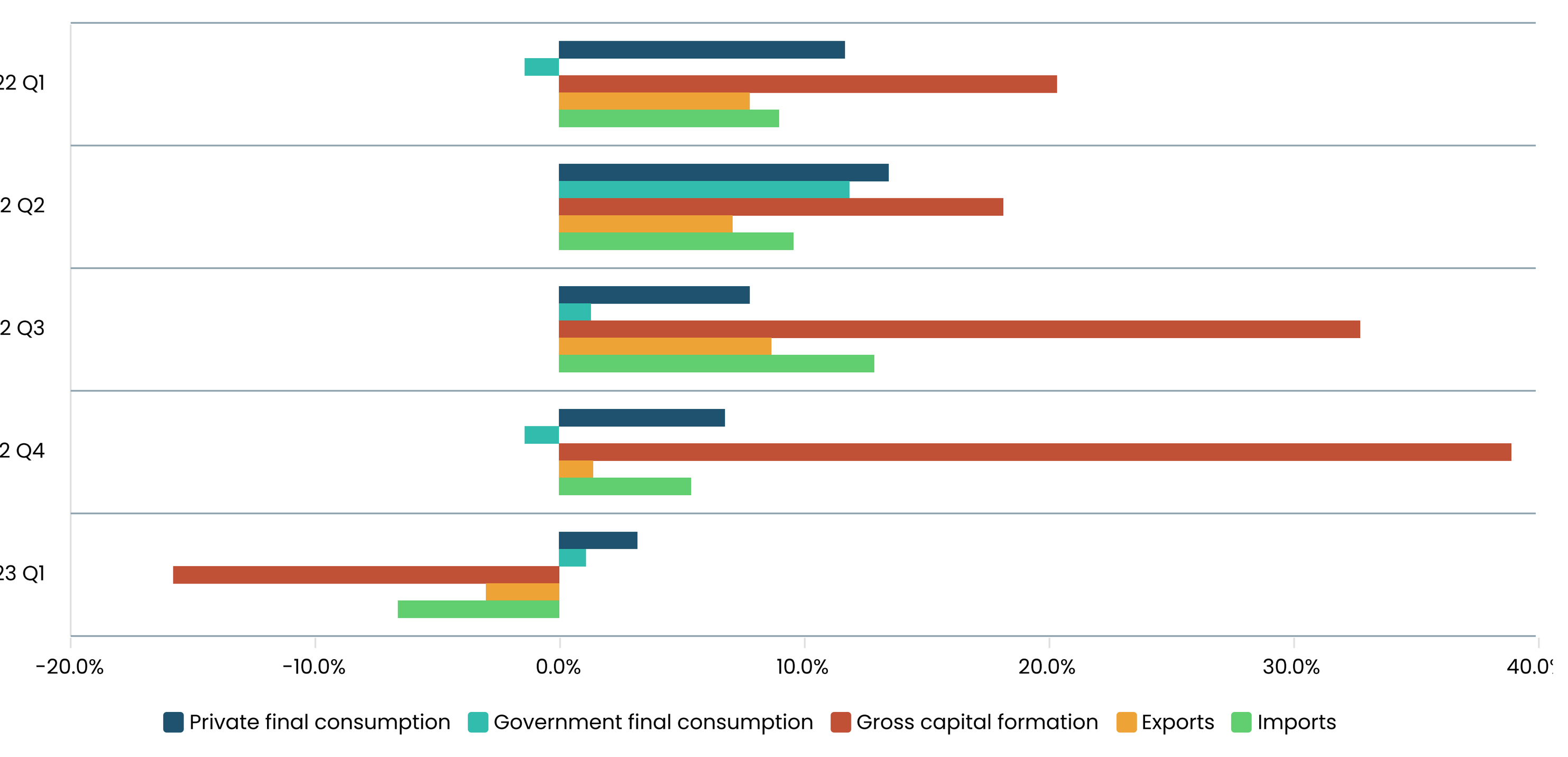

Tabella nru 3. In-nefqa, is-sehem fit-tkabbir tal-PDG

		2022Q1	2022Q2	2022Q3	2022Q4	2023Q1
Final consumption expenditure	pp	4.5	8.0	3.6	2.6	1.5
Private	pp	4.8	5.7	3.4	2.9	1.3
Government	pp	-0.3	2.3	0.2	-0.3	0.2
Gross capital formation	pp	4.2	4.2	6.6	8.3	-3.8
Fixed assets	pp	4.7	4.2	6.5	8.3	-3.8
Inventories and valuables	pp	-0.4	0.0	0.1	0.1	0.0
Exports of goods and services	pp	13.7	12.0	14.6	2.3	-5.1
Imports of goods and services	pp	14.2	14.7	19.3	8.2	-10.5

Nota: Il-kontribuzzjonijiet jistgħu ma jaqblux minħabba l-arrotondament.

Il-PDG mill-aspett tad-dħul

Il-PDG jiġi kkalkulat ukoll permezz tad-dħul, li huwa magħmul mill-Kumpens tal-impjegati, il-Qligħ mill-operat tal-intrapriżi u t-Taxxi netti fuq il-produzzjoni u l-importazzjoni.

Meta mqabbla mal-ewwel kwart tal-2022, iż-żieda ta' €358.8 miljun fil-PDG f'termini nominali kienet magħmula minn żidiet ta' €149.4 miljun fil-Kumpens tal-impjegati, €117.3 miljun fil-Qligħ mill-operat tal-intrapriżi u l-Introjtu mħallat gross, u €92.1 miljun f'Taxxi netti fuq il-produzzjoni u l-importazzjoni.

Ċart 4. Il-kumpens tal-impjegati

rati ta' tkabbir, f'termini nominali, sena għal sena

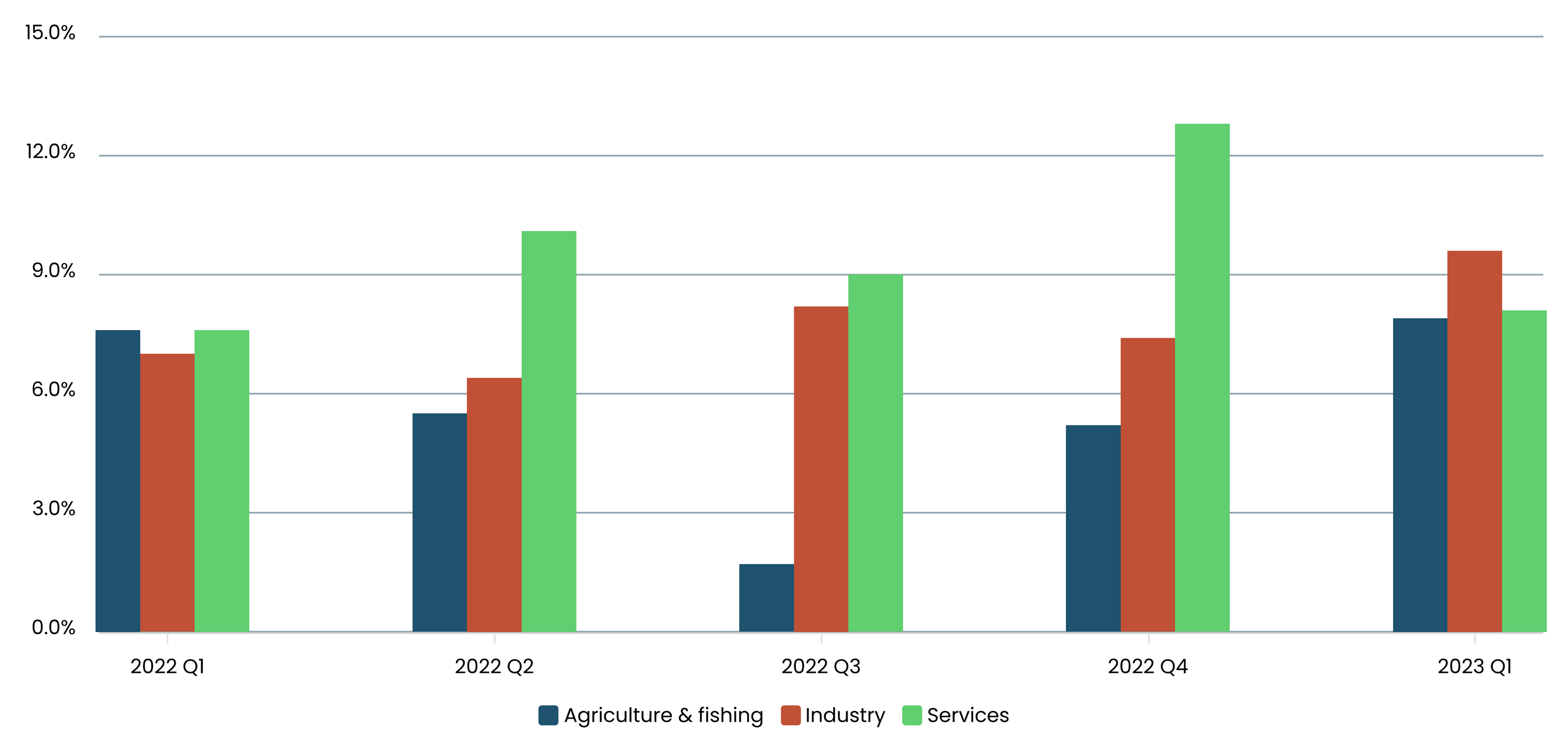

Tabella nru 4. Id-dħul, is-sehem fit-tkabbir tal-PDG

		2022Q1	2022Q2	2022Q3	2022Q4	2023Q1
Compensation of employees	pp	3.6	4.5	3.9	5.4	3.8
Agriculture & fishing	pp	0.0	0.0	0.0	0.0	0.0
Industry	pp	0.4	0.4	0.4	0.4	0.5
Services	pp	3.2	4.1	3.4	5.0	3.2
Gross operating surplus and mixed income	pp	7.6	9.0	8.4	7.1	3.0
Taxes less subsidies on production	pp	0.9	2.1	-0.4	-0.9	2.3

Nota: Il-kontribuzzjonijiet jistgħu ma jaqblux minħabba l-arrotondament.

Id-Dħul Nazzjonali Gross (DNG)

Il-DNG huwa kejl differenti mill-PDG minħabba dħul barrani nett relatat mal-Kumpens tal-impjegati, Introjtu mill-proprjetà u Taxxi netti fuq il-produzzjoni u l-importazzjoni.

Id-DNG f'termini nominali għall-ewwel kwart tal-2023 huwa stmat li jammonta għal €4.0 biljun.

Ir-reviżjonijiet li ġejjin

It-Tabelli tal-Provvista u l-Użu (Supply and Use Tables) għas-sena 2018 se jiġu integrati fil-PDG, kemm f'termini nominali kif ukoll reali, fl-istqarrija li jmiss li se toħroġ fid-29 ta' Awwissu 2023. Dawn iċ-ċifri se jkunu riveduti għall-perjodu bejn l-ewwel kwart tal-2018 u l-ewwel kwart tal-2023.